PROYECTO:

Seguridad

Encuesta Nacional Trimestral / febrero 2014

b&l | buendía&laredo

Desde que inició el gobierno de Enrique Peña Nieto/Felipe Calderón la violencia relacionada con el narcotráfico ha aumentado o ha disminuido. ¿Mucho o algo?

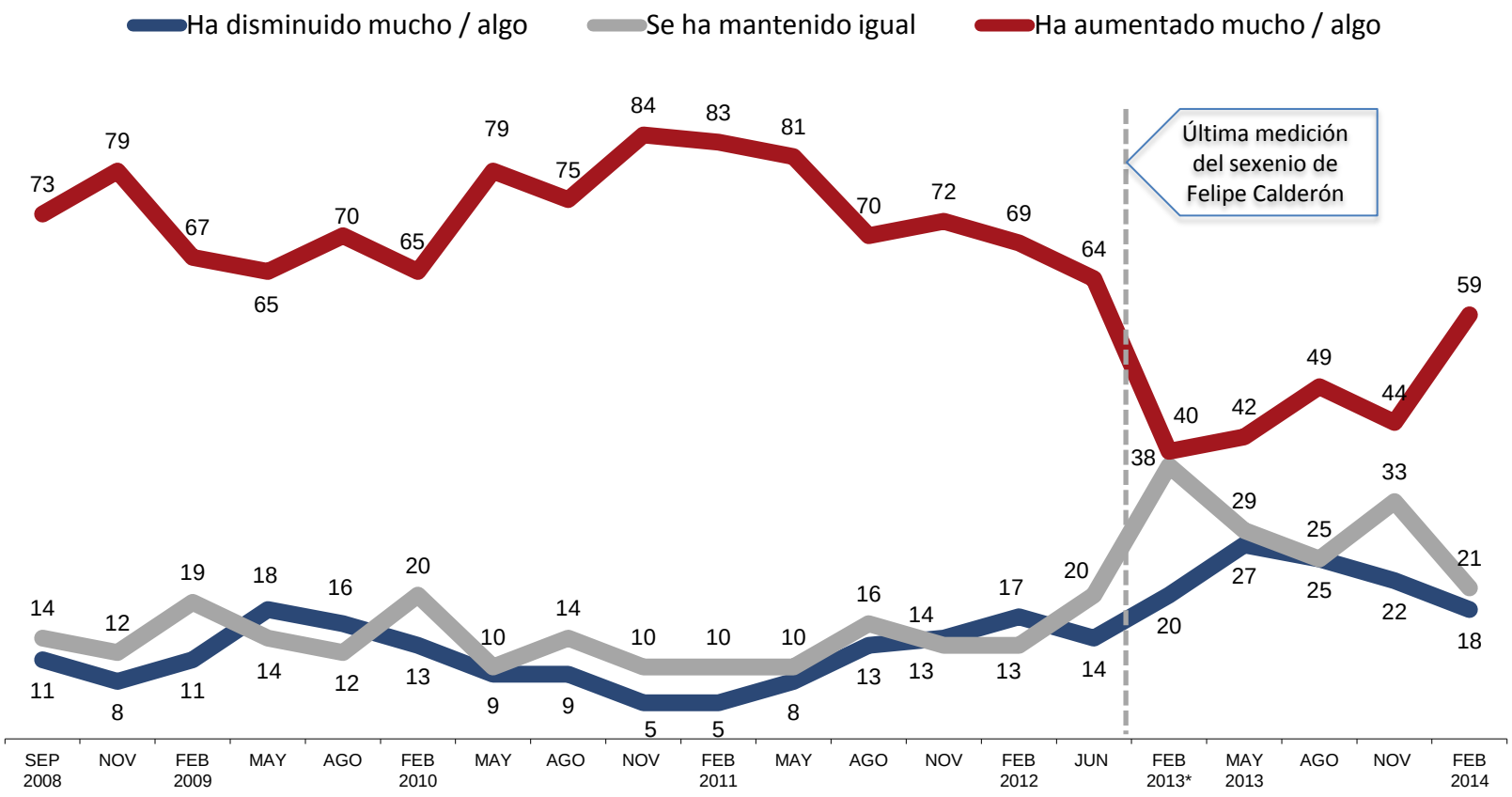

No se muestra % de "No sabe/No contesta"

Base total: 1,000 entrevistas efectivas. **Periodo de referencia**: del 6 al 12 de febrero de 2014.

Desde que inició el gobierno de Enrique Peña Nieto la violencia relacionada con el narcotráfico ha aumentado o ha disminuido. ¿Mucho o algo?
*% que dice ha aumentado mucho/algo

	Noviembre 2013	Febrero 2014	Diferencia FEB-NOV
Panistas	59	62	+3
Priístas	29	44	+15
Perredistas	54	66	+12
Independientes	43	67	**+24**
Hombres	48	57	+9
Mujeres	39	61	**+22**
18 a 29 años	42	60	**+18**
30 a 45 años	46	57	+11
46 a 60 años	48	63	+15
Mayores de 60 años	39	55	+16
Primaria	46	58	+12
Secundaria	50	58	+8
Preparatoria	36	57	**+21**
Universidad y más	43	68	**+25**

Base total: 1,000 entrevistas efectivas. **Periodo de referencia**: del 6 al 12 de febrero de 2014.

Comparado con el gobierno de Felipe Calderón, ¿usted cree que el gobierno de Enrique Peña Nieto tiene MAYOR coordinación con los gobiernos locales o tiene MENOR coordinación con los gobiernos locales para combatir los problemas de inseguridad?

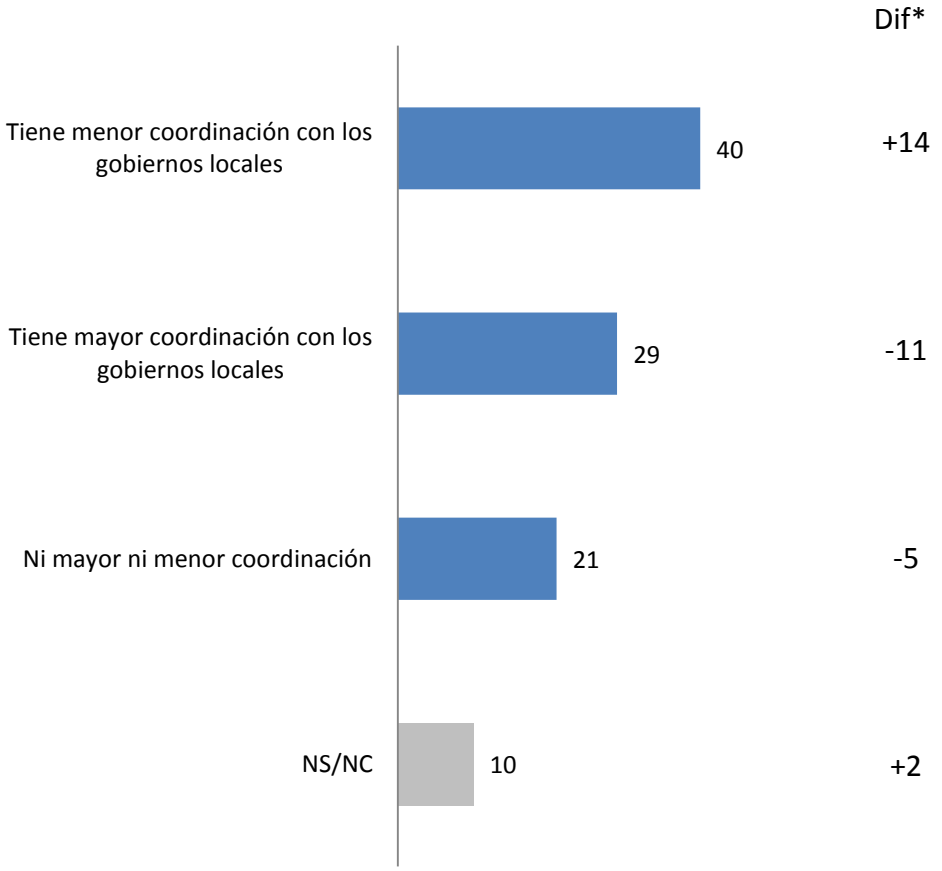

* Diferencia respecto a agosto de 2013

Base total: 1,000 entrevistas efectivas. **Periodo de referencia**: del 6 al 12 de febrero de 2014.

Comparado con el gobierno de Felipe Calderón, ¿usted cree que el gobierno de Enrique Peña Nieto tiene MAYOR coordinación con los gobiernos locales o tiene MENOR coordinación con los gobiernos locales para combatir los problemas de inseguridad?

	Panistas	Priístas	Perredistas	Independ.
Tiene mayor coordinación con los gobiernos locales	20	**51**	13	26
Ni mayor ni menor coordinación	**29**	17	24	17
Tiene menor coordinación con los gobiernos locales	40	22	**53**	**48**

No se muestra % “NS/NC”

Base total: 1,000 entrevistas efectivas. **Periodo de referencia**: del 6 al 12 de febrero de 2014.

En su opinión, ¿la estrategia de combate al narcotráfico del presidente Felipe Calderón/Enrique Peña Nieto ha hecho que México sea un país más seguro, menos seguro, o no ha afectado el nivel de seguridad en el país?

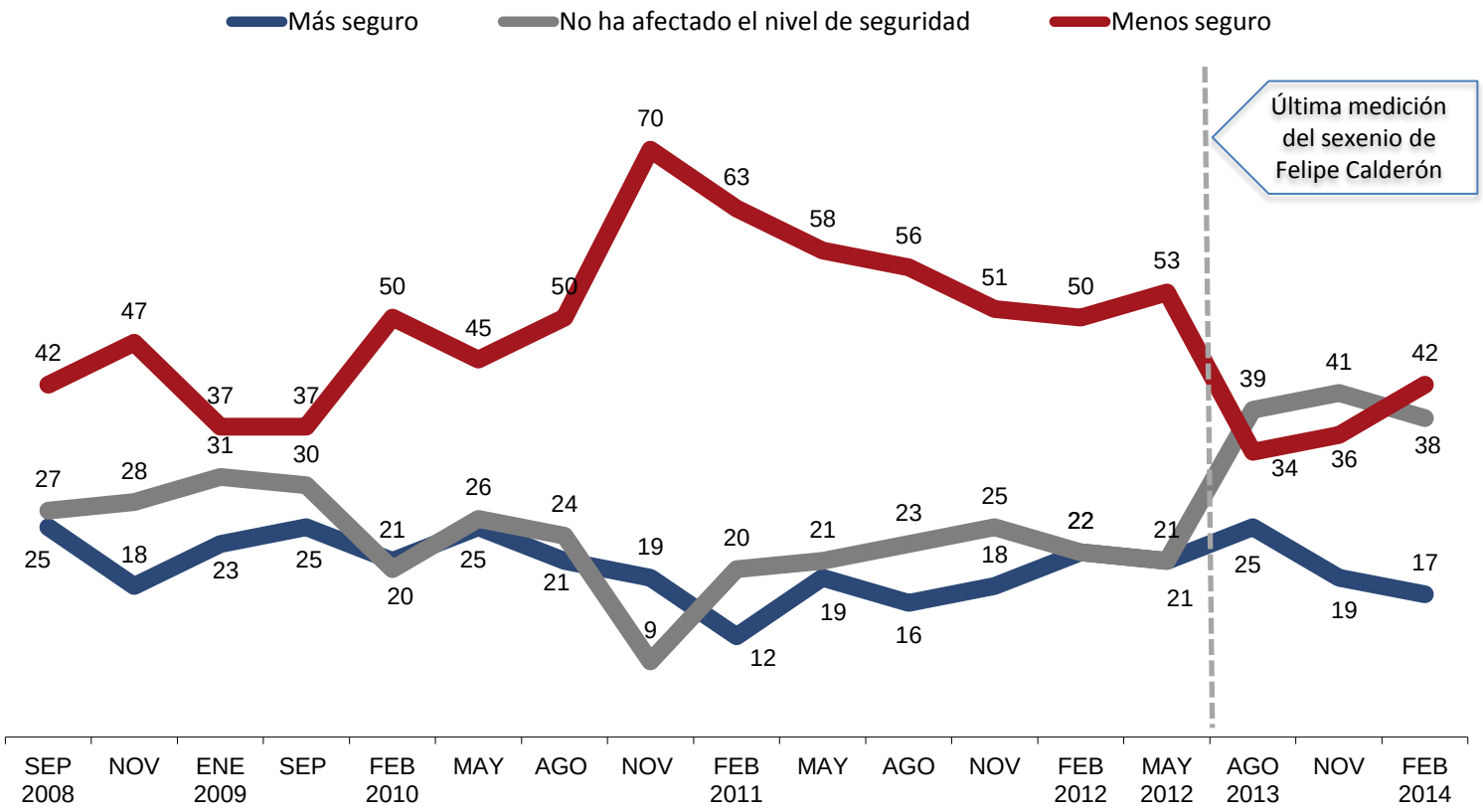

No se muestra % de "No sabe/No contesta"

Base total: 1,000 entrevistas efectivas. **Periodo de referencia**: del 6 al 12 de febrero de 2014.

En su opinión, ¿la estrategia de combate al narcotráfico del presidente Felipe Calderón/Enrique Peña Nieto ha hecho que México sea un país más seguro, menos seguro, o no ha afectado el nivel de seguridad en el país?

	Panistas	Dif*	Priístas	Dif*	Perredistas	Dif*	Independ.	Dif*
Más seguro	11	-9	**34**	0	10	-2	9	-2
No ha afectado los niveles de seguridad	**40**	+2	**41**	-2	28	-12	**40**	+1
Menos seguro	48	+8	23	+3	**62**	+15	47	+3

No se muestra % "NS/NC"
*Diferencia respecto a noviembre de 2013

Quién considera usted que está ganando la guerra contra el narcotráfico, ¿el gobierno mexicano o los narcotraficantes?

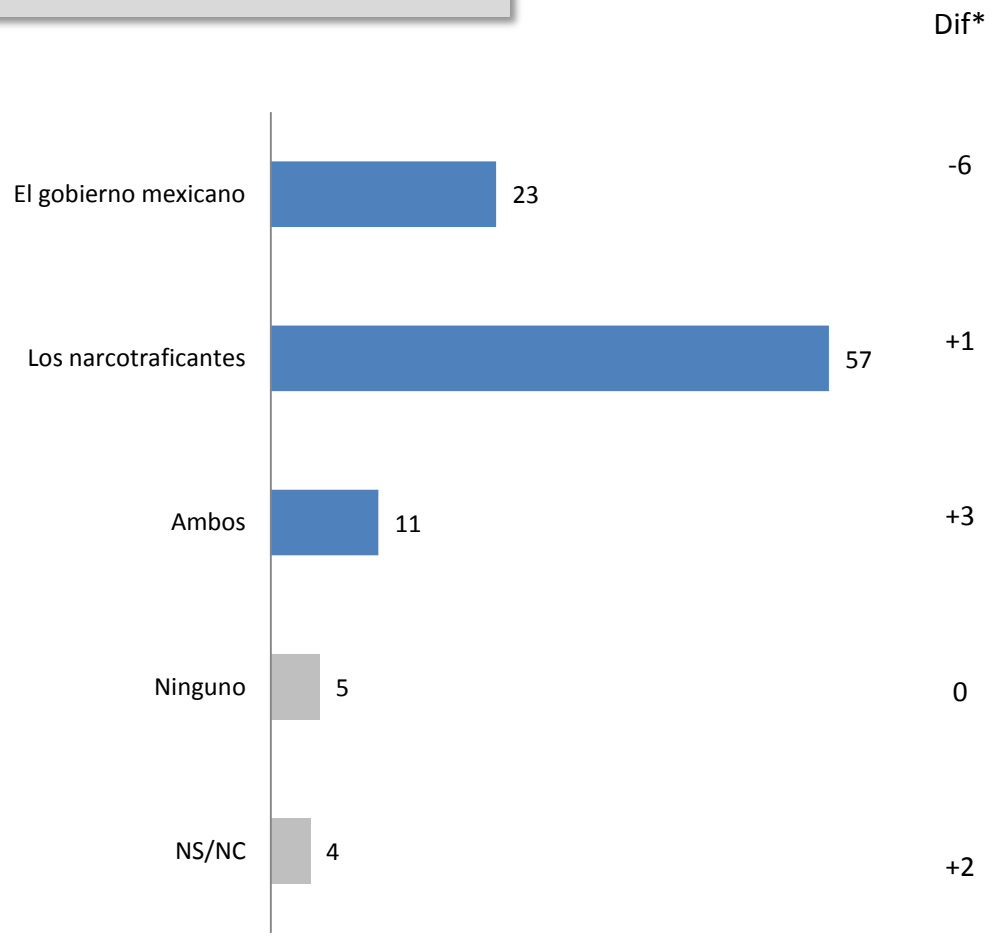

* Diferencia respecto a agosto de 2013

Base total: 1,000 entrevistas efectivas. **Periodo de referencia**: del 6 al 12 de febrero de 2014.

Quién considera usted que está ganando la guerra contra el narcotráfico, ¿el gobierno mexicano o los narcotraficantes?

	Panistas	Dif*	Priístas	Dif*	Perredistas	Dif*	Independ.	Dif*
El gobierno mexicano	19	-12	**39**	-4	4	-11	21	+4
Los narcotraficantes	**64**	+9	41	-4	**77**	+3	57	-6
Ambos	11	+5	11	+2	13	+5	11	+3
Ninguno	4	-1	6	+3	1	-3	**8**	-1

No se muestra % "NS/NC"
*Diferencia respecto a agosto de 2013

Base total: 1,000 entrevistas efectivas. **Periodo de referencia**: del 6 al 12 de febrero de 2014.

Metodología

Población sujeta a estudio: Adultos, hombres y mujeres de 18 años y más con credencial de elector (vigente y con dirección en el municipio donde se realizó la entrevista) que residen permanentemente en viviendas particulares del territorio nacional. **Técnica de recolección de datos:** Entrevistas personales (cara a cara) en vivienda utilizando un cuestionario estructurado aplicado en papel por encuestadores. **Periodo de referencia**: Del 6 al 12 de febrero de 2014. Entrevistas efectivas: 1,000 Marco Muestral: Listado de secciones electorales (EDMSLM, IFE); Estadísticos de la lista Nominal por manzana con cortes de sexo y edad (agosto, 2013, IFE); Catálogo de manzanas (AC-01R, IFE); Cómputos Distritales de la elección de Diputados Federales del 2012 (IFE); Planos por Sección Individual (IFE). **Diseño de la muestra**: probabilístico y polietápico. En la primera etapa se seleccionaron 100 secciones electorales mediante un muestreo estratificado, sistemático, y con probabilidad proporcional al tamaño de la lista nominal. El número de entrevistas por estrato se asignó de manera proporcional. En la segunda etapa, dentro de las secciones electorales se seleccionaron 2 puntos de arranque (manzanas en zonas urbanas y conglomerados de viviendas en zonas rurales) con probabilidad proporcional al tamaño de la lista nominal y con los planos seccionales del IFE. En la tercera etapa, se seleccionaron 5 viviendas en cada punto de arranque mediante un salto sistemático. En la cuarta etapa se seleccionó al entrevistado dentro del hogar con una Tabla de Kish. Tasa de respuesta: 54% (RR1 de acuerdo a los *Standard Definitions* de AAPOR). **Método de estimación de resultados**: Las proporciones que se presentan son estimadores ponderados, cuyo ponderador es el producto de un factor muestral (definido como el inverso de la probabilidad de selección) y un factor de ajuste por desviaciones de sexo y edad por región de la muestra con respecto a la lista nominal (post-estratificación). Para estimar la varianza de los principales resultados se empleó el método de Conglomerados Últimos y Series de Taylor. **Margen de error máximo de la encuesta:** +/- 3.5 puntos porcentuales al 95% de confianza (p=50%; deff = 1.3). Los resultados sólo son válidos para expresar las opiniones de la población objetivo en las fechas específicas del levantamiento de los datos. **Patrocinio y publicación:** EL UNIVERSAL, Compañía Periodística Nacional. **Diseño, Recolección y Análisis de datos**: Buendía & Laredo, S.C. Zamora 200, Col. Condesa, México D.F., CP 06140. contacto@buendíaylaredo.com. Para mayor información sobre la metodología de la encuesta, consulte www.buendiaylaredo.com. Twitter: @buendiaylaredo